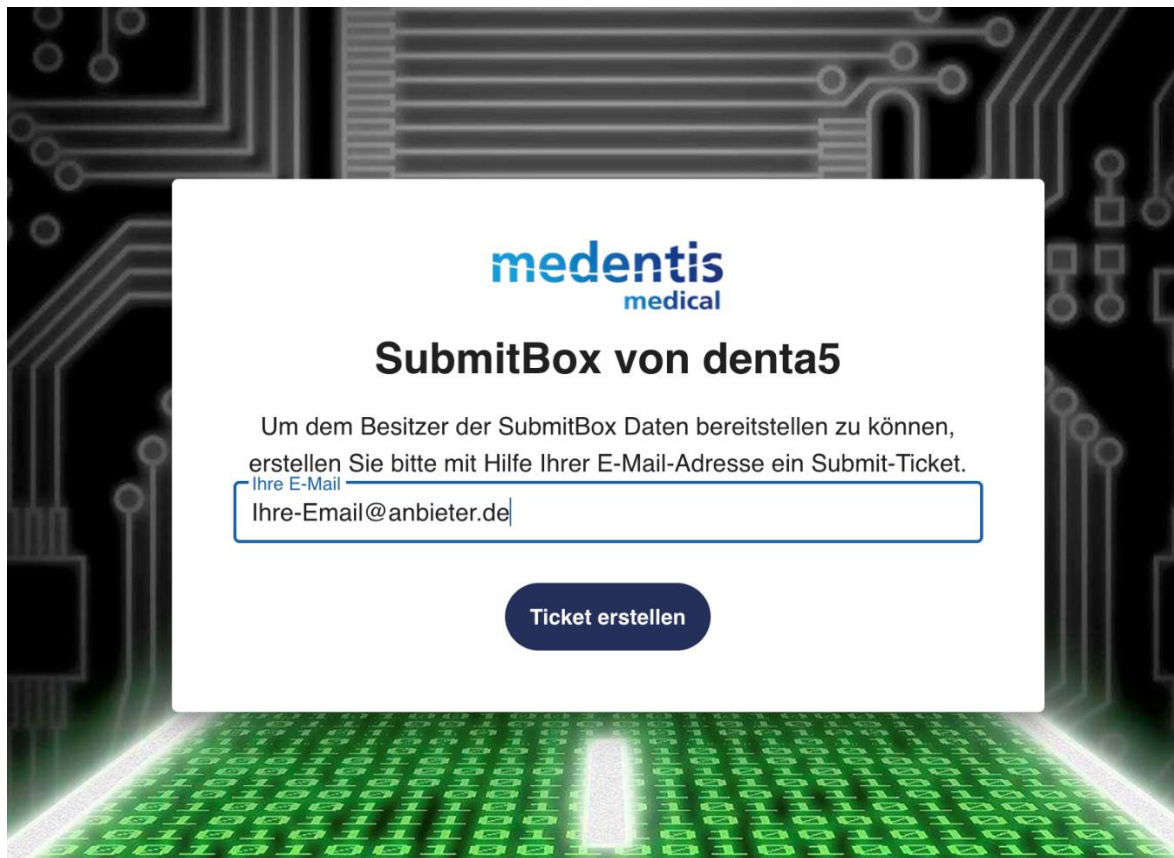


# Schritt 1



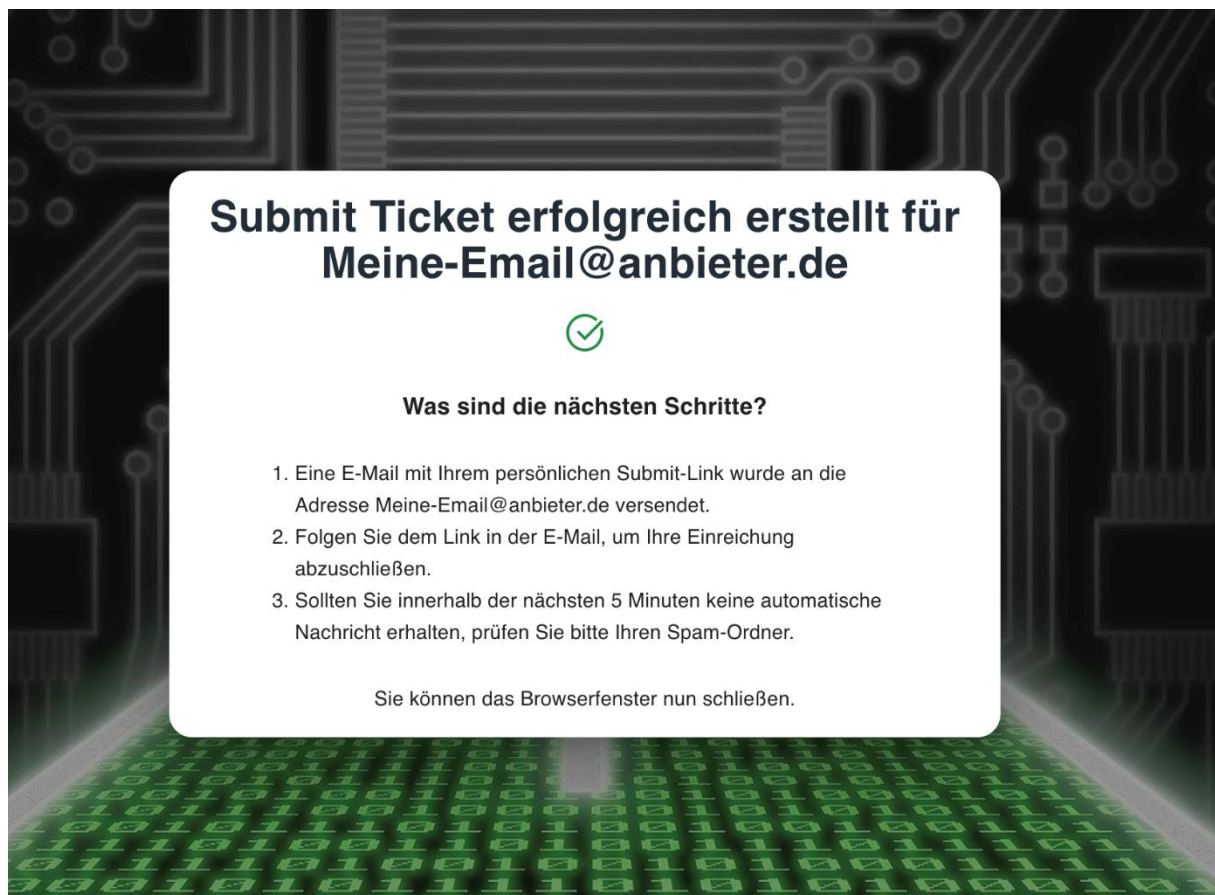
**medentis**  
medical

## SubmitBox von denta5

Um dem Besitzer der SubmitBox Daten bereitstellen zu können,  
erstellen Sie bitte mit Hilfe Ihrer E-Mail-Adresse ein Submit-Ticket.

Ihre E-Mail  
Ihre-Email@anbieter.de

**Ticket erstellen**



## Submit Ticket erfolgreich erstellt für Meine-Email@anbieter.de

✓

### Was sind die nächsten Schritte?

1. Eine E-Mail mit Ihrem persönlichen Submit-Link wurde an die Adresse Meine-Email@anbieter.de versendet.
2. Folgen Sie dem Link in der E-Mail, um Ihre Einreichung abzuschließen.
3. Sollten Sie innerhalb der nächsten 5 Minuten keine automatische Nachricht erhalten, prüfen Sie bitte Ihren Spam-Ordner.

Sie können das Browserfenster nun schließen.

# Schritt 2



medentis.ftapi.com



## Ihr Submit-Ticket für STL wurde erstellt

Klicken Sie auf den Button unten, um sofort mit der sicheren Übertragung Ihrer Dateien zu starten.

**Upload starten**

### **Geschützte Datenübertragung**

Diese Daten wurden sicher und datenschutzkonform mit FTAPI übermittelt.

[Mehr erfahren](#)



## SubmitBox STL

Wir freuen uns über Ihr Interesse an unserer Webseite. Der Schutz Ihrer Privatsphäre ist für uns sehr wichtig. Nachstehend informieren wir Sie ausführlich über den Umgang mit Ihren Daten.

Für alle Nutzer tritt unsere neue Datenschutzerklärung ab dem 25. Mai 2018 in Kraft, dem Datum der Implementation der Datenschutz-Grundverordnung (DSGVO). Sie müssen der Datenschutzerklärung und den AGB's zustimmen, um unsere Website weiterhin nutzen zu können.

Verantwortliche Stelle im Sinne der Datenschutzgesetze ist:

medentis medical GmbH  
Walporzheimer Str. 48-52  
53474 Bad Neuenahr-Ahrweiler

Datenschutzbeauftragter:

Herrn Christian Menzen: E-Mail: [c.menzen@medentis.de](mailto:c.menzen@medentis.de), Telefon: 02641-9110-125

Erfassung allgemeiner Informationen

Sie können unsere Webseiten unter

[www.medentis.ftapi.com/](http://www.medentis.ftapi.com/)

[www.medentis.de](http://www.medentis.de)

[www.medentis.de/shop](http://www.medentis.de/shop)

[www.medentis.de/magellan](http://www.medentis.de/magellan)

[www.medentis.de/denta5](http://www.medentis.de/denta5)

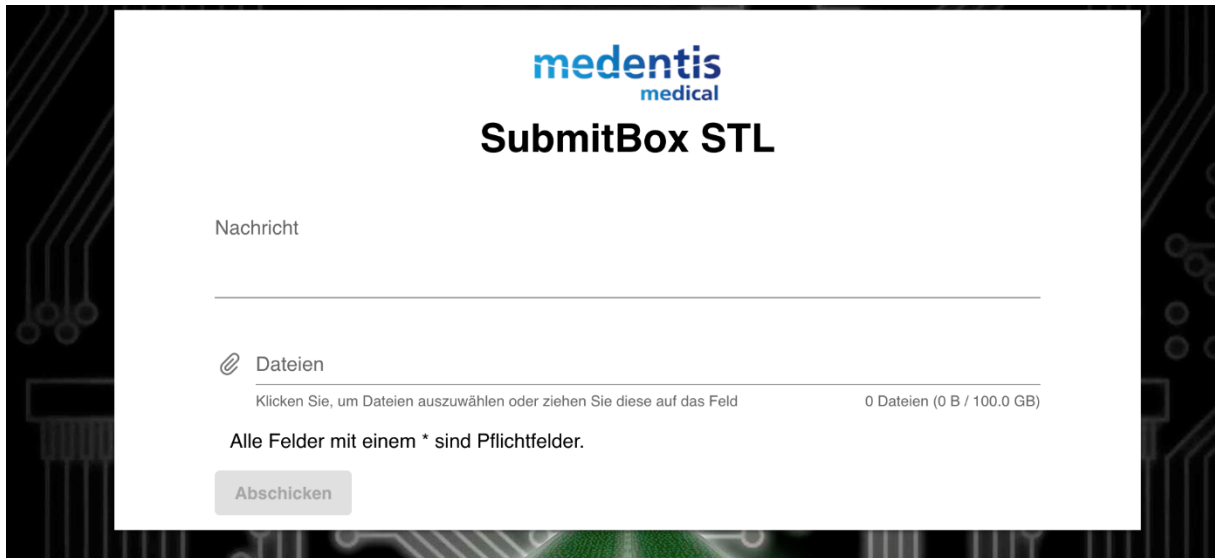
[www.medentis.de/web-op](http://www.medentis.de/web-op)

[www.medentis.de/mallorca](http://www.medentis.de/mallorca)

[ifu.medentis.de](http://ifu.medentis.de)

besuchen, ohne Angaben zu Ihrer Identität preiszugeben. Ihr Browser sendet lediglich automatisch allgemeine Informationen an den Server unserer Webseite. Diese Informationen werden temporär in einem sog. Logfile gespeichert.

## Schritt 3



The screenshot shows a web form titled "medentis medical SubmitBox STL". It features a text input field labeled "Nachricht", a file upload section labeled "Dateien" with a file icon, and a "Abschicken" button. The file upload section includes instructions: "Klicken Sie, um Dateien auszuwählen oder ziehen Sie diese auf das Feld" and a status "0 Dateien (0 B / 100.0 GB)". A note at the bottom states: "Alle Felder mit einem \* sind Pflichtfelder."

Laden Sie in “Dateien” Ihre stl  
hoch und klicken Sie  
anschließend auf Abschicken.

**Wichtig**

Bitte fügen Sie in “Nachricht”  
Ihre Kundennummer, Ihren  
Auftragswunsch und eine  
Rückrufnummer ein.